



sesame AI

Llega la inteligencia artificial a los RRHH

Dossier para el administrador

Sesame Time

Sesame Advanced

HR Starter

Plan Professional

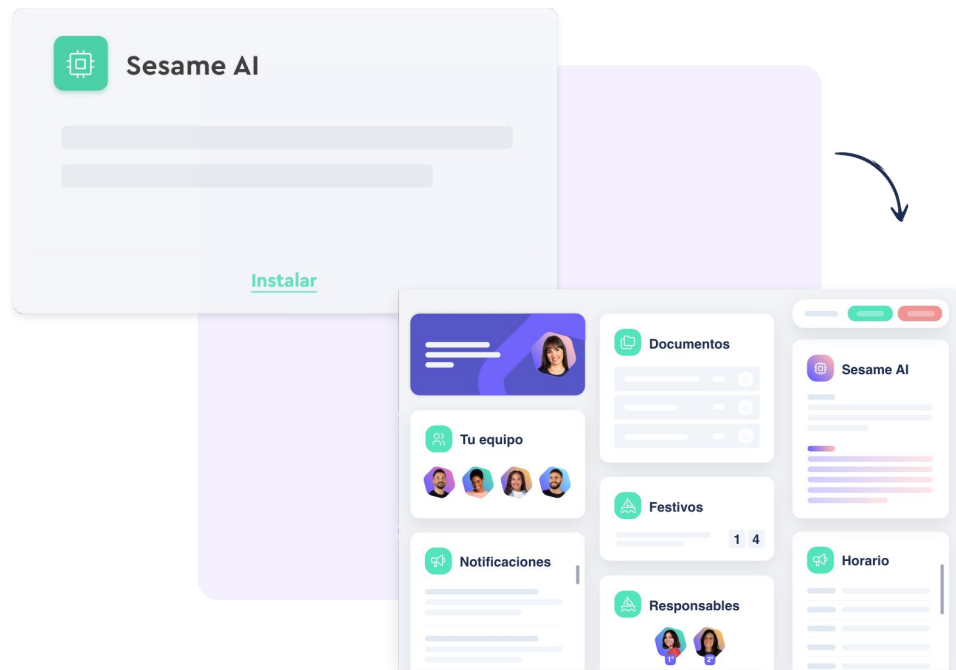
Plan Enterprise

Instalación

“Sesame AI” está disponible en el menú de “Aplicaciones” que encontrarás al final de la barra lateral izquierda de tu panel.

Cuando Sesame AI esté activo en tu cuenta, se habilitará en tu panel una barra lateral a la derecha, dónde podrás encontrar el chat de Sesame AI con el logotipo ().

***Importante: Sesame AI solo estará disponible para roles superiores** (Propietario, administrador general y RRHH)



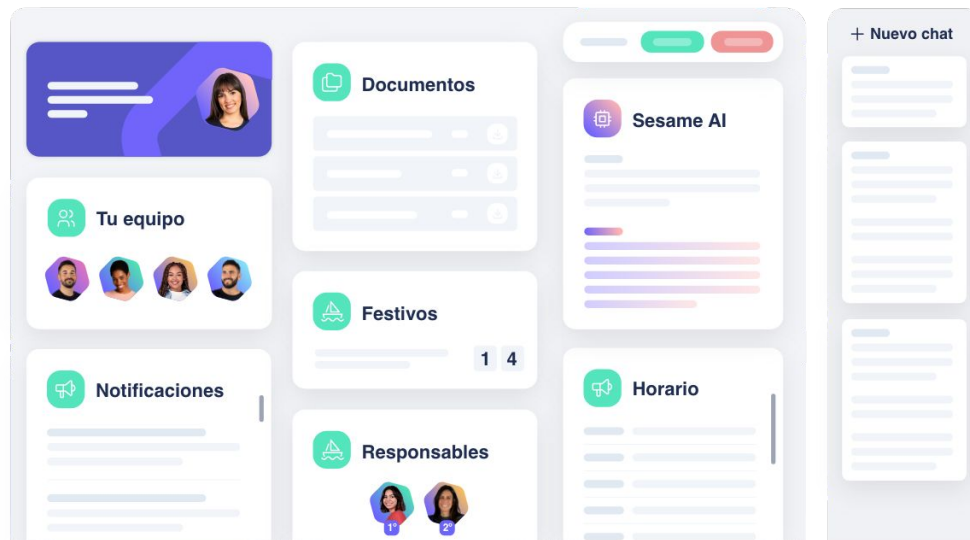
Cómo funciona el chat de Sesame AI

En la barra lateral derecha de tu panel, podrás entablar una conversación directamente con la Inteligencia Artificial de Sesame.

Para una mayor experiencia, amplía el cuadro de diálogo o ábrelo en pantalla completa.

Observa que aparecen algunas opciones y ejemplos por defecto (prompts), pero **puedes iniciar una conversación con Sesame AI sobre cualquier tema**. La Inteligencia Artificial de Sesame te ofrecerá una respuesta sobre la cuestión que le plantees y además te facilitará **tres alternativas con cada respuesta**.

Recuerda que también tienes un histórico de todas tus conversaciones con Sesame AI para consultar cuando lo necesites.



Acciones en Sesame desde el chat

Sesame AI te da la opción de convertir los resultados de la conversación en **comunicados, evaluaciones u ofertas de trabajo**, entre otras muchas cosas.

Con cada respuesta, indica a Sesame AI cómo abrirlo, si como un comunicado, una evaluación o una oferta de trabajo.

Para ello, es importante que tengas instaladas las funcionalidades de **Comunicación Interna, Evaluaciones y Reclutamiento**. *Disponibles en planes HR, a partir de Starter

Si eliges abrir el contenido como un comunicado, Sesame AI te redirigirá a la pantalla para compartir el comunicado con todo tu equipo.

Por otro lado, si decides abrirlo como evaluación o como oferta de trabajo, serás redirigido a la pantalla o bien para compartir una evaluación o bien para colgar en tu portal de empleo la oferta de trabajo.

Abrir en Sesame...

Como una evaluación



Como una oferta de empleo



Como un comunicado



Sesame AI te ofrece ejemplos y un listado de tus favoritos

Sesame te propone varios ejemplos o *prompts* sobre cada tipo de contenido. Para ello, deberás **abrir Sesame AI en pantalla completa**.

Una vez accedas, observarás en el menú lateral izquierdo varias ideas que te propone Sesame sobre Comunicados, Evaluaciones, Ofertas de trabajo, otros y Recursos humanos. Si pinchas en cada uno de ellos, encontrarás varios ejemplos que te pueden servir.

Elige tus mensajes Favoritos

En esta pantalla también encontrarás una sección de **“Mis Favoritos”**. Cuando le hagas una pregunta o petición a Sesame AI, podrás marcar el mensaje como favorito pinchando en el icono de la estrella que aparece a la derecha de la pregunta.

Al acceder a la sección de “Mis Favoritos”, verás aparecer todos los mensajes que hayas marcado como favorito sin necesidad de buscar en el Historial.

1°



2°

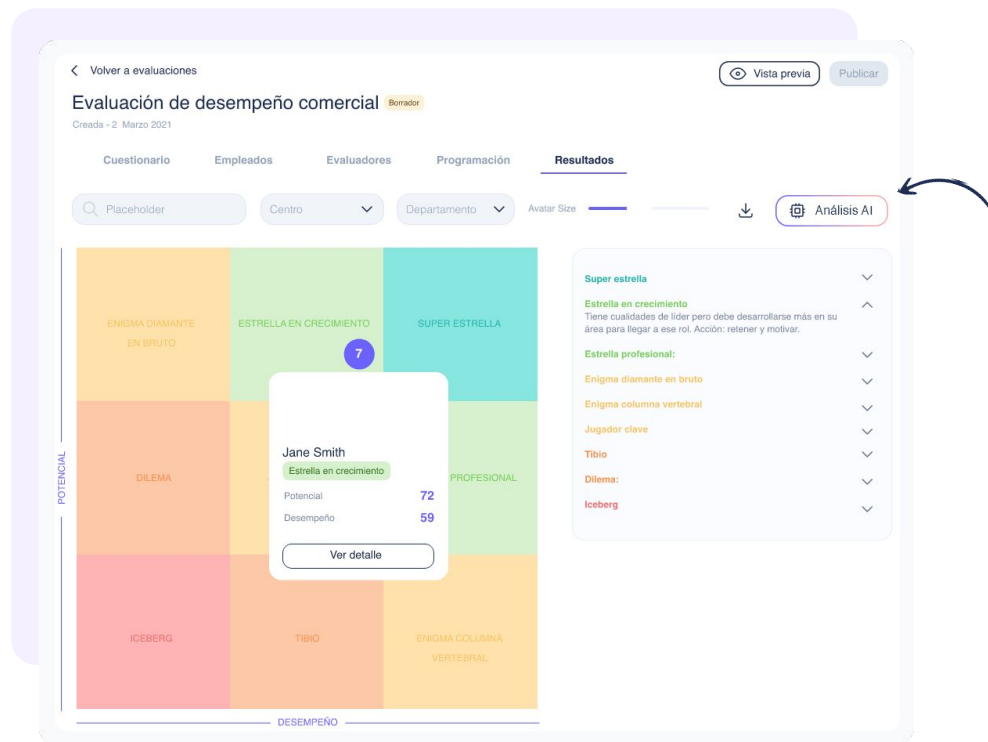


Análisis de resultados con Sesame AI

Además de en la barra lateral derecha, podrás encontrar Sesame integrada en algunas secciones de análisis como en los resultados de las Evaluaciones o en la funcionalidad de People Analytics. Obtén análisis exhaustivos en apenas segundos.

En las funcionalidades de **Evaluaciones** y **People Analytics**, hay una gran cantidad de estadísticas. Para obtener conclusiones sobre todos esos datos, puedes pedir a Sesame AI un informe de resultados. Tan solo debes pinchar en este icono (🤖) y la Inteligencia Artificial hará el resto.

Al momento tendrás disponible un resumen sobre los datos analizados con posibles acciones a desarrollar e incluso recomendaciones para reforzar aquellos puntos más negativos. Además, puedes pedir tantos análisis como desees.



Grow your company Empower your team!

¿Todavía tienes alguna pregunta por responder? En nuestro [Help Center](#) encontrarás muchas cuestiones resueltas. En caso de no ser suficiente, ¡nos encantaría escucharte!

Escríbenos, responderemos lo antes posible: soporte@sesametime.com